

大阪大学 大学祭中央実行委員会 豊中キャンパス明道館 BOX8 06-6841-6025 info@machikanesai.com

2019 年度 いちょう祭運	重営マニュアル	
目次		
巻頭付録 		
第一集し	いちょう祭運営ルール	ĺ
教室および企画	画場所の利用ルール	
教室の開錠と施錠		
電気器具の利用		
企画場所の装飾		
看板・垂れ幕		
│ 備品の貸し出し	レール	
当日貸し出し備品		
事前申請備品		
掲示板の利用ル		
臨時掲示板の利用法		
食品の取扱いル		
食品の管理		
食品の提供		
その他の注意事項		
そのほかのルー	- ル I	
宴会行為の禁止		
落とし物の取扱い		
お手洗いの使用		
		-
第二集 全	全体作業	

2

│ ゴミ箱管理 │																										
作業内容	 			•	•	 •	•	•				•	•	 •	•			•			•	•		•		16
ゴミ箱管理シフト	 •••	•	• •	•	•	 •	•	•		•	•	•	•	 •	•	·	•	•	 •	•	•	•	•	•		17
交通整理																										
交通整理シフト	 	•		•	•	 •	•	•	• •	•	•	•	•	 •	•	•	•	•		•	•	•	•	•		18
全体清掃																										
全体清掃シフト	 			•	•								•	 •										•		19



【いちょう祭期間中のお問い合わせ先】

お問い合わせ先	受付時間	受付内容
本部(A101教室)	5/1~5/3	・企画教室の開錠及び施錠
	8:30~19:00	・企画に関する相談
	5/4	・清掃用具の貸出
	8:30~11:30	・ <mark>落とし物</mark> のお預かりと照会
		・アルコール消毒液の貸出
全体作業テント	全日 8:30~19:30	· 点呼
		・ビニール手袋の配布
		・全体作業の受付
明道館 Box8	5/1~5/3	·各種質問相談
	8:00~22:00	·印刷業務
		・本部の受付時間外の対応

【当委員会への連絡先】

TEL 06-6841-6025

MAIL info@machikanesai.com

【<mark>重要</mark>名簿提出のお願い】

豊中学生センターの学生支援部からの要請により、いちょう祭に出展される団体には団体所属者の名簿を提出していただきます。 4/1 23:59 までに以下の URL または QR コードから提出をお願いします。

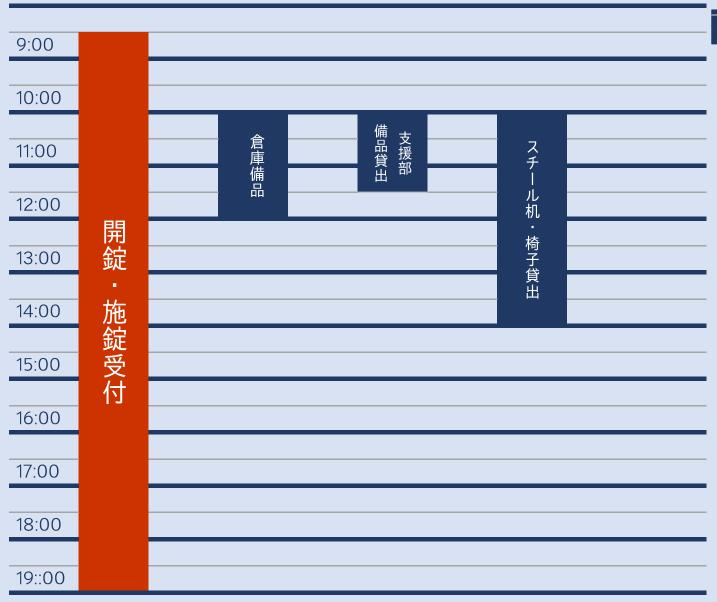


https://goo.gl/forms/pWuqjpHCyCASN4Ms2

□模擬店企画・ステージ企画とは URL・QR コードが異なりますのでご注意下さい。
 □リンク先のフォームに記入例がございますので、ご参照下さい。
 □不明な点がございましたら当委員会までご連絡下さい。

5/1 (前日準備日)

8:00

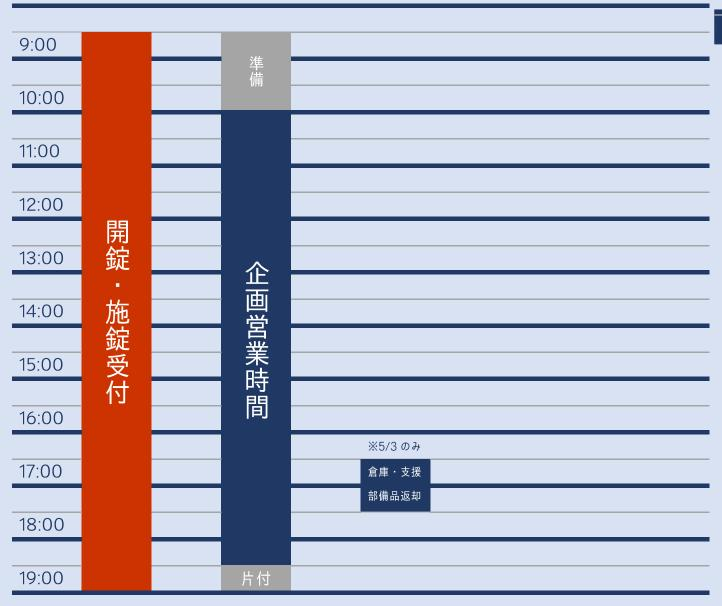


/
字
倉庫備品貸出/支援部備品貸出/スチール机・椅子貸出:
ρ.11

□18:30 までに作業を終えて教室内の清掃を行って下さい。
 □清掃後は速やかに使用教室から撤収し、本部まで報告して下さい。
 □中実員が施錠に向かいますので、施錠が完了するまでお立ち会い下さい。

5/2~5/3(いちょう祭開催日)

8:00



/ 倉庫備品返却/支援部備品返却: ρ.11

□18:30 までに企画を終了し、自らの企画場所および企画を行った周辺(廊下・ピロティなど)の清掃を開始して下さい。

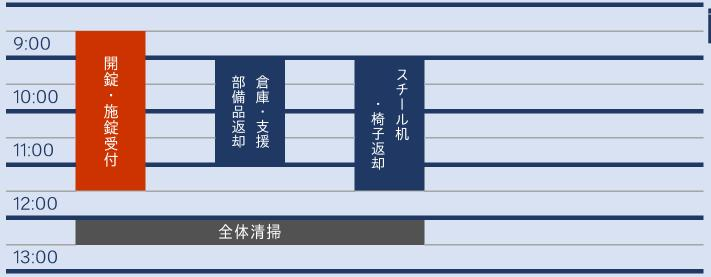
□19:00 までに使用教室から撤収し本部まで報告して下さい。

□中実員が施錠に向かいますので、施錠が完了するまでお立ち会い下さい。

※19:00 前後には各団体からの受付が集中致しますので、時間に余裕を持って撤収作業を完了し ていただきますよう宜しくお願いします。

5/4(片付け日)

8:00



□11:30 までに後片付けを完了し本部まで報告して下さい。
 □中実員が最終チェック及び施錠を行いますので、お立ち会い下さい。
 □全体清掃のシフトに当たっている場合は、忘れずにご参加願います。

7

第一集 いちょう祭運営ルール

教室および企画場所の利用ルール

いちょう祭で使用している全学教育講義棟は全学教育推進機構から借用しております。いちょう祭後の講義に 差し支えのないよう使用してください。

教室の開錠と施錠

教室の開錠

□開錠は 8:30 より受け付けます。A 棟 101 教室本部前までお越しください。

その際、団体名ならびに企画の責任者様のお名前をお伝えください。

中実員が教室の開錠に向かいますので、教室前にてお待ちください。

■学生交流棟または学生会館を使用する場合は、8:30 より学生交流棟2階豊中学生センターにて鍵の受け渡しを行っておりますので、そちらまでお越しください。

また、その際企画責任者の学生証が必要になりますのでご注意ください。

教室の施錠

- □教室を無人にする場合及び企画の終了などで施錠をする場合は本部までお越しください。 その際、部屋が無人にならないようご注意ください。
- □企画の途中で部屋を無人にする場合は、窓の施錠を確認した上で本部までお越しください。 その後、中実員が施錠に向かいますので、教室前にてお待ちください。 施錠時に全ての窓、ドアが施錠されたことを確認してください。

企画終了時(翌日も企画を行う場合)

中の クローナ シス 印ナ フリスト

- □各日企画を終了する場合は、企画の終了後、下記の項目がすべてチェック済みであることを確認の上、企画の終了を本部まで必ず報告し、団体名ならびに責任者様のお名前をお伝えください。
- □19:30 以降、全学教育講義棟には立ち入れませんので企画の終了は 18:30、教室からの撤収は 19:00 までに お済ませください。
- □下記の項目を中実員が再度確認した上で施錠いたします。開錠時と同じく教室前にてお待ちください。施錠時にはすべての窓、ドアが施錠されたことを確認してください。

施錠時のチェック項目

電気を使っていた場合は、コンセントから <mark>プラグ</mark> を抜いているか
<mark>空調設備</mark> のスイッチは切っているか
<mark>ゴミ</mark> が散らかったままになっていないか
<mark>臭い</mark> がこもっていないか
<mark>清掃道具</mark> などは返却済みか

※学生交流棟または学生会館を使用する場合は、チェック後必ず 19:00 までに鍵を返却してください。

最終日の企画終了時

□初回開錠時に企画場所の見取り図をお渡ししますので、最終片付けの際はその通りに復元してください。
 □清掃用具(ほうき、ちりとり、雑巾、消臭剤など)は A 棟 101 教室本部前で貸出を致しております。

(明道館 BOX8 では貸出を行っておりません)

□清掃用具は使用終了後すぐに返却してください。

□ ゴミはきちんと分別し、生協福利会館4階または学生会館横及びグラウンド横のゴミ収集所において 5/1~ 5/3 17:00~19:00 と 5/4 9:00~11:30 に限り捨てることが出来ます。

□ゴミの分別についての詳細は GI 環境局発行のごみ分別マニュアルをご参照ください。

分別がきちんと出来ていなければその場で分別を再び行っていただきます。

□いちょう祭期間中に出たゴミをいちょう祭後に処分する場合、指定のゴミ収集所である、学生会館横及びグ ラウンド横にて廃棄してください。指定のゴミ集積所以外の場所にゴミを放置しないでください。

□下記の項目を中実員が再度確認した上で施錠いたします。教室前にてお待ちください。施錠時にはすべての 窓、ドアが施錠されたことを確認してください。

施錠時の最終チェック項目

使用した場所が使用前の状態になっているか(机・椅子・暗幕など)

掲示物が全て剥がされているか

- 清掃がきちんと出来ているか
- 戸締りがきちんと出来ているか

※学生交流棟または学生会館を使用する場合は、チェック後必ず19:00までに鍵を返却してください。

教室利用上の注意

□盗難などの損害については当委員会では責任を負いかねます。

貴重品は貴重品袋を作るなどして各自責任を持って管理してください。

□部屋を共有する場合は、団体間で話し合っていただき、部屋の管理について十分注意してください。
 □学生会館、学生交流棟を使用する場合、鍵の管理に十分注意してください。

電気器具の利用

建物の電気が停まる恐れがありますので、以下の器具及びコンセントは絶対に使用しないでください。万一使 用した場合、企画の中止及び今後の大学祭への参加をお断りするなどの措置を取る場合がございます。

電気器具の利用に関する禁止事項

● ホットプレート、冷蔵庫などの電気調理器具の使用	
 ● 多量の音響機材の使用 	
● AV 卓につながっているコンセントの使用	
● 天井にあるコンセントの使用	

■その他の電気器具の場合でも、施錠時には電気器具のコードをコンセントから必ず抜いておいてください。 このとき、教室貸出時から挿してあったコードは抜かないでください。コードを抜いた場合に支障が出るものは事前に当委員会にお知らせください。 2019 年度 いちょう祭運営マニュアル

□各教室で電気を使用する場合は、壁や床にあるコンセントから電源を取ってください。1 教室で同時に使用できる電力の上限は 2000W となっております。

□床に這わせるコードは必ず養生テープで固定してください。また、教室に置かれている AV 機器などからの びているプロジェクターのコードは切れやすくなっておりますので、十分に注意してください。

企画場所の装飾

教室の装飾に関する禁止事項

- 喫煙やスモークマシンの使用、及び火の使用
- 壁や天井への養生テープ・マスキングテープ以外のテープの使用
- 窓および黒板へのマスキングテープ以外のテープの使用
- <u>固定机・蛍光灯</u>などの取り外し
- その他、実行委員がいちょう祭後の講義に差し支えると判断したもの

共用部分の利用

- □ 机や椅子などの教室内にあった備品は施錠の際に全て教室内に入れていただきます。教室内にいれることが できなくなることの無いようスペースを確保してください。
- □廊下にある机などの共有部分の備品は移動させないでください。移動したものを発見した場合は、すぐに元の位置に直していただきます。

看板・垂れ幕

垂れ幕の禁止

□教室の外で垂れ幕を使用すると風に飛ばされるなどして怪我人が出る恐れがあるため、垂れ幕の設置については全面的に禁止とさせていただきます。

看板の設置

- □ 看板は1団体につき1台まででお願いいたします。
- □通行の妨げにならない場所に設置し、転倒などの事故が発生しないよう十分管理してください。
- □設置の際は、テープを用いて壁や床に固定してください。
- □看板の盗難・損壊の被害にあわれた場合でも、当委員会では責任を負いかねますのでご了承ください。



当日貸し出し備品

	5/1~5/3	5/4	
貸出時間	9:00~18:30	9:00~11:00	
返却時間	9:00~19:00	9:00~11:30	

ほうき、ちりとり

翌日も使用される場合でも、各日の施錠時には一度ご返却ください。 返却が確認できない場合、施錠を行うことができません。 雑巾 返却の必要はございません。使用後は各団体で処分してください。 アルコール消毒液 企画日(5/2~5/3)のみ貸し出しを行います。

※一度に貸し出せる最大数は、ほうき2本、ちりとり1個となっております。
 ※雑巾については、期間中の貸出合計枚数が5枚を超えないようご注意ください。
 ※返却が必要な備品の紛失・破損などがあった場合、弁償して頂くことがあります。ご了承下さい。

事前申請備品

保管場所	取扱備品	貸出	返却
教育・学生支援部倉庫		5/1 10:00~11:30	5/3 16:30~17:30
倉庫1		5/1 10:00~12:00	5/4 9:00~11:00
体育館裏	スチール机 スチール椅子	5/1 10:00~14:00	5/4 9:00~11:30

貸出し・返却の方法

①3月中にメールにて送信する備品整理券に記載の各倉庫にお越しください。

②当委員会が発行した「備品整理券」の文面を担当者にお見せ下さい。直接メールをご提示いただくほか、当 該メールのスクリーンショット、メールの画像を印刷したものでも受付を実施いたします。

③確認が済み次第、各団体の皆様で貸出し備品を運んでいただきます。

注意事項

- □備品整理券の内容が誤っている場合は当委員会までご連絡ください。
- □上記の時間以外での貸出・返却は原則行いません。予めご了承ください。
- □貸出・返却を円滑に進めるために、多くの備品を申請された団体の方にはこちらより貸出・返却時間を指定 させていただく場合がございます。
- □備品を受け取る際には、申請された個数を運ぶに十分な人数でお越しください。複数回に分けての貸出しは ご遠慮いただいております。

掲示板の利用ルール |

5/2~5/4の3日間、A棟西側支柱、B棟東側支柱、C棟南西側階段前の壁面に模造紙を設置しています。この 模造紙は、ビラやポスター等を掲示するための掲示板として利用することができます。

臨時掲示板の利用法

臨時掲示板の利用ルール

- 養生テープまたはマスキングテープを使用して掲示してください。
- 窓ガラスや黒板、トイレには絶対に貼らないでください。
- 掲示可能なビラ及びポスターは各掲示板につき1団体あたり1枚までとさせていただきます。

□臨時掲示板を利用した団体は、片付け日に責任を持って掲示物をはがしてください。

- □ビラ及びポスターや、貼付用のテープは各自ご用意ください。
- □大学祭に関係のないビラ及びポスターの掲示はご遠慮ください。当委員会の判断により、予告なく撤去させていただく場合がございます。
- □臨時掲示板には当委員会より赤色のハンコを押印しております。他の掲示板などとお間違いのないようご確認ください。
- □掲示できるスペースには限りがございます。多くの団体にご利用いただくものですので、ご配慮のほどお願い致します。
- □企業による営利目的の掲示はお断りしております。
- □掲示板の利用ルールに違反している掲示物は断りなく撤去いたします。

臨時掲示板の設置箇所

12

食品の取扱いルール |

毒物・異物の混入などの食品の異常を防ぐため、食品の管理及び監視は厳重に行ってください。 また、提供される食品は例外を除き保健所への申請が完了しておりますので、内容の追加・変更は原則として 認められません。

食品の管理

食品の購入

□<mark>消費期限</mark>を必ず確認してください。

■要冷蔵などの温度管理が必要なものは買い物の最後にするなど、品質が落ちないように工夫してください。

食品の保存

- □要冷蔵などの温度管理が必要なものを家庭で保存する場合は、速やかに冷蔵庫・冷凍庫に入れてください。 冷蔵は常に10℃以下、冷凍は常に-15℃以下を保ってください。
- □学内で保存する場合は、クーラーボックスに入れて保冷剤を使用するなど一定の低い温度に保って下さい。
 □食品を保管する際は、他者の目に付かないように関係者が常に注意を払ってください。
- やむを得ず関係者の目の届かない場所に保存する場合は、施錠をするなどして他者が立ち入らないようにし てください。使用する食器類も同様に管理してください。
- □各食品に掲載してある保存条件を守り、消費期限に注意して保存してください。

アルコール消毒液とビニール手袋の使用

- □食中毒防止のため、食品を扱う際は、必ずアルコール消毒液とビニール手袋を使用してください。
- ただし、個包装のまま食品を提供する場合は、手袋を着用する必要はありません。
- □アルコール消毒液とビニール手袋は本部で各団体にお渡しします。

不足した場合は A 棟 101 教室前本部に用意しておりますので申し出てください。

食品の提供

食品に関する注意事項(保健所の規制・指導に基づく)

- □提出した食品取扱希望用紙で申請した食品以外の食品は取り扱えません。
- □館内で食品を扱う場合は市販の既製品に限ります。
- □来場者に提供する食品に使用する水は市販のミネラルウォーターに限ります。

水道水は絶対に使用しないでください。

- □個包装のお菓子類は袋から出さず、<mark>個包装のまま提供</mark>してください。
- □食品の移動販売(売り歩き)は禁止です。
- □店以外の場所で購入した来場者に食品を配達(デリバリー)することも絶対にしないでください。
- □お酒を販売する場合は必ず年齢確認をしてください。
- □缶ビール等の缶に入ったお酒はプルタブを開けてから提供してください。
- □飲酒している状態での接客等は絶対にしないでください。
- □館内での電気器具(電気ポットと電気ケトルを除く)の使用はできません。
 - 使用が発覚した場合、直ちにその器具の使用を停止していただきます。

2019 年度 いちょう祭運営マニュアル

■要冷蔵の食品については、クーラーボックスや保冷剤などを使用してください。

教室を汚さないために

□教室内ににおいがこもらないよう、換気□を確保しておいてください。

□床・壁・備品(机・いすなど)に付着した汚れは、洗剤を使用してきれいにふき取ってください。
 適切な清掃がなされていない場合、掃除をやり直していただく場合がございます。

その他の注意事項

□保健所および当委員会の指示を必ず守ってください。

- □1件でも食中毒、あるいはその疑いがある場合、以後の大学祭において食品を取り扱うことができなくなる 場合があります。
- □豊中市保健所に申請し、許可されたメニューのみ取り扱えます。それ以外の食品を使われた場合、あるいは それ以外のメニューを提供した場合、すぐにその食品の取り扱いをやめていただきます。

改善が見られない場合は、違反対象物の押収や、出展中止などの措置をとらせていただきます。

- □この資料に載せている注意事項は、一例であって全てではありません。そのため、企画日当日は実行委員が 直接、個別に注意させていただく場合がございます。
- □調理に使用する容器は任意ですが、販売の際には、 皿はエコトレイ、リターナブル皿、紙素材のもの、コップは紙コップを使用してください。エコトレイとリターナブル皿については生協学生委員会環境局が導入しています。
- □容器などに関するお問い合わせは生協学生委員会環境局(eco@osaka-univ.coop)までお願いいたします。
 □食品の取り扱いに関してご不明な点がございましたら、当委員会までメールにてお問い合わせください。

そのほかのルール |

宴会行為の禁止

周辺の迷惑になることや、アルコール中毒などの危険がありますので、いちょう祭期間中(5/1~5/4)に大学 構内で宴会行為を行わないでください。

宴会行為あるいは宴会行為につながると考えられる状況が確認された場合は、すぐに中止していただきます。

落とし物の取扱い

いちょう祭期間中に構内で落とし物を発見した場合や落とし物をしてしまった場合、本部までお越しください。落とし物は全て本部にて管理していますので、来場者から落とし物に関する質問などがあった場合は本部 まで来ていただくよう誘導してください。

ただし、いちょう祭終了後の落とし物の管理は教育・学生支援部に移されますので、それ以降の拾得物、紛失 物についての確認などは、そちらで行うようにして下さい。

お手洗いの使用

19:00以降、各講義棟のお手洗いは使用出来ません。また、20:00以降は学生交流棟のお手洗いも使用できな くなります。これらのお手洗いが使用できないときは、学生会館や明道館、図書館下のものを使用して下さ い。



いちょう祭期間中(5/1~5/4)、各団体の方には円滑な大学祭運営のため、作業のお手伝いをお願いしております。各団体責任者は、担当時間・人数を確認の上、ご協力をよろしくお願いします。

全体作業について

- ■シフト表を必ずチェックし、その日時ではどうしてもご都合が合わないという団体は、件名を「全体作業」 とし本文に「団体名、変更理由、避けたい日時」を記入の上、当委員会までメールしてください。 期限は 3/30 18:00 とします。
- □打ち上げなどを理由とする変更は受け付けませんが、企画を行わない日にシフトが当たっている場合は、遠 慮なくお知らせください。
- □点呼を取りますので、当委員会の許可なく団体同士でシフト変更しないでください。
- □全体作業に人手を割いても運営に支障をきたさない程度の人数は企画場所に残るようにしてください。
 □作業中の食事、飲酒は禁止させていただきます。
- □全体作業に来られなかった団体には、何らかのペナルティーを課す場合がございます。

□雨天決行ですので、当日雨が予報されている場合は雨具の用意をお願いします。

ゴミ箱管理

いちょう祭期間中(5/2~5/3)は、館内では通常のゴミ箱を使用禁止にし、代わりにダンボールで作られた臨時 ゴミ箱を使用します。そこで各団体の方には臨時ゴミ箱の管理を1日ごとに担当し、期間中のゴミの分別・回 収を手伝っていただきます。

なお、各企画で出たゴミに関しては各自透明のゴミ袋を用意して処分するようにしてください。

作業内容

□担当のゴミ箱を12:00~13:00と16:00~17:00との時間帯にチェックしてください。

□ゴミ箱にゴミが半分以上入っていたらゴミ袋を交換し、ゴミの入ったものは一旦団体の方で保管してください。ただし 5/3 16:00~17:00 のチェックの時にはゴミの入ったゴミ袋を取り出し、新しいゴミ袋を入れずにダンボールのゴミ箱をたたんで横にしておいてください。

□分別されていないゴミは分別しなおしてください。

□ゴミ袋がなくなった場合は、各自透明なものを設置するか、全体作業テントまでお越しください。

□エコトレイ・割り箸・ペットボトル(キャップは除く)・紙パックは DonDon1 階までお持ち下さい。

□上記以外のゴミは学生会館横またはグラウンド横のゴミ集積所にて、館内臨時ゴミ箱から出たゴミであるという旨を集積所にいる係の者に伝えてゴミを渡してください。

係の者がいない場合はそのまま置いておいてください。

ゴミ箱管理シフト

場所	担当
A棟1階西A101前	5/2 大阪大学ベリーダンスサークル Halaawaat
	5/3 大阪大学軽音楽部 ROCK
A棟1FA104前	5/2 大阪大学軽音楽部 swing
	5/3 阪大スニーカー同好会
A棟2FA201前	5/2 とつぶろ。
	5/3 BEAT CRAZY
A棟3FA301前	5/2 大阪大学エレクトーンサークル HANON
	5/3 阪大手芸サークル Siffon*
B棟1F B107前	5/2 JAZZ 研究部 desafinado
	5/3 大阪大学箕面軽音学部
B 棟 2F エレベーター付近	5/2 MusicQuest
	5/3 大阪大学写真部
B棟3F エレベーター付近	5/2 大阪大学 RPG 研究会
	5/3 大阪大学東方アレンジ研究会
AB 棟間 2F	5/2 大阪大学漫画研究会
	5/3 学生団体 ASANTE PROJECT
AB 棟間 3F	5/2 大阪大学鉄道研究会
	5/3 Robohan
C 棟 1F トイレ横階段前	5/2 阪大 AI メディカル研究会
	5/3 大阪大学外国語学部管弦楽団
C棟2F C206 横階段前	5/2 大阪大学音楽制作サークルラムレーズン
	5/3 大阪大学人権哲学研究会
C棟3FC306横階段前	5/2 大阪大学生物研究会
	5/3 イカ阪
C棟4F C406 横階段前	5/2 大阪大学ボードゲーム研究会
	5/3 ポケモン大好きクラブオーキ堂

交通整理 |

いちょう祭期間中(5/1~5/4)、メインストリートなど人通りの多いところでは、自転車や車の通行を禁止して おります。そこで、各団体の方には通行しようとしている車輌を止め、迂回するよう誘導するお手伝いをお願 いしております。

詳しい作業内容に関しましては、当日説明・マニュアルがございますので、シフト 10 分前に全体作業テント までお越しください。

なお、各日 18:00~19:00 は模擬店区分の出展団体の担当になります。

交通整理シフト

5/2	担当
9:00~10:00	銀杏小隊/大阪大学ダブルダッチサークルちょると
10:00~11:00	大阪大学体育会/大阪大学ジャグリングサークル Patio
11:00~12:00	大阪大学ジャグリングサークル Patio /Ott's
12:00~13:00	大阪大学箕面軽音学部/大阪大学トイレ研究会
13:00~14:00	大阪大学お祭りダンスサークル祭楽人
13.00**14.00	/大阪大学アカペラサークル inspiritual voices
14:00~15:00	大阪大学舞踏研究会/フリーダンス光岡様
15:00~16:00	大阪大学合氣道サークル/阪大文芸 漂流記
16:00~17:00	大阪大学ベリーダンスサークル Halaawaat/大阪大学コンピュータクラブ
17:00~18:00	大阪大学応援団/大阪大学ベリーダンスサークル Halaawaat

5/3	担当
9:00~10:00	大阪大学 LoveLive 研究会/LUPIN
10:00~11:00	外語公認軽音 Music Society/大阪大学陶芸部
11:00~12:00	大阪大学アカペラサークル inspiritual voices/大阪大学映画研究部
12:00~13:00	阪大マイケルジャクソンダンス研究会/待兼山文學会
13:00~14:00	大阪大学書道部/阪大ピアノの会
14:00~15:00	大阪大学ストリートダンスサークル roots/大阪大学広告研究会
15:00~16:00	大阪大学軽音楽部 ROCK/学生団体 FtoS
16:00~17:00	大阪大学軽音学部 SWING/大阪大学書道部
17:00~18:00	Syny.jpd/大阪大学日本酒サークル

全体清掃

5/4 のいちょう祭の片づけ日に全体清掃の手伝いのご協力をお願いいたします。いずれも 12:00 より、各団体 1名で行います。時間は 30 分ほどを予定しております。全体清掃 10 分前には指定する点呼場所にお越しくだ さい。ご協力お願いします。

点呼場所は A 棟・B 棟の担当は A 棟西玄関、C 棟・ピロティの担当はピロティ奥階段となっております。

全体清掃シフト

場所	担当
A 棟地下	銀杏小隊/大阪大学奇術研究会/大阪大学アニメーション研究会
A 棟 1F	大阪大学軽音楽部 swing/大阪大学フラメンコ部アルコンパス/大阪大学落語研究部
A棟1F西	大阪大学吹奏楽団/阪大ピアノの会/大阪大学映画研究部
A 棟 2F	銀簫会/BEAT CRAZY/大阪大学漫画研究会
A棟3F	阪大手芸サークル Siffon*/大阪大学エレクトーンサークル HANON
	/学生団体 ASANTE PROJECT
B 棟 1F	大阪大学箕面軽音学部/大阪大学アカペラサークル inspiritualvoices
	/大阪大学軽音部 ROCK
B棟2F	とつぷろ。/MusicQuest/大阪大学広告研究会
B棟3F	大阪大学 RPG 研究会/大阪大学鉄道研究会/大阪大学生物研究会
C棟1F	大阪大学レゴ部/大阪大学天文同好会/大阪大学少林寺拳法部
C 棟 2F	大阪大学美術部/大阪大学ギタークラブ/Robohan
C棟3F	阪大外語軽音 Music Society/イカ阪/ポケモン大好きクラブオーキ堂
C 棟 4F	大阪大学東方アレンジ研究会/大阪大学ボードゲーム研究会
	/大阪大学音楽制作サークルラムレーズン
ピロティ	待兼山文學会/大阪大学コンピュータクラブ/大阪大学トイレ研究会



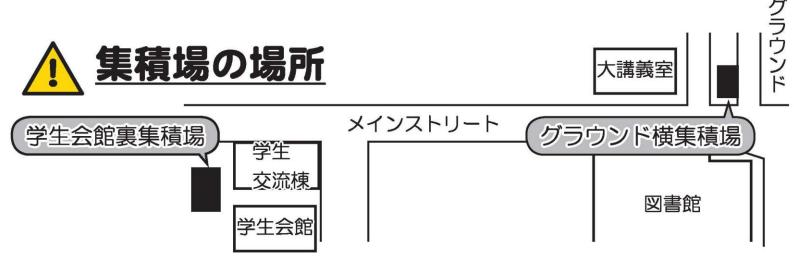
大学祭期間中に各団体で発生したごみについては、次ページのように分 別していただきます。きれいな大学祭と環境負荷の軽減の実現のため、ご 協力をお願いします。



ごみを出す場所には、集積場(2ヶ所)と4階食堂北側の3ヶ所があり、 それぞれの回収受付時間は以下のようになっています。



- なります。このマニュアルに従い、きちんと分別をして各場所 にごみを持ってきてください。
- ② 上記回収受付時間以外は、絶対にごみを出さないでください。
- ③ メインストリートのごみ箱に、各団体で発生したごみを捨てないでください。
- ④ 中が見えるように、ごみ袋は各自透明のものを用意してください。
- ⑤ ごみは分別したうえで、<u>種類別に別々のごみ袋</u>に入れてくだ さい。





下記の分別種に従ってごみを分別したうえで、種類別に別々のごみ袋に 入れ、前ページの受付時間内にごみを持ってきてください。

▲ <u>集積場に持ってくるもの</u>

燃えるこみ … 紙製のもの、竹串、生ごみ、保冷剤、炭など。

- 燃えないごみ … ビニール類、金属類(アルミホイルなど)、プラスチック、ペッ トボトルのラベル、食用油のボトル、ラムネのボトル、発泡ス チロールなど。
 - ※いずれの分別種にも属さないごみは、燃えないごみとして出してください。
 - ※割れたガラスは、新聞紙に包み、袋に入れて出してください。 ※**模擬店テント番号を書いて**出してください。
- ペットボトル … ラベルは燃えないごみとして出してください。本体をつぶした上 で本体は集積場へ、キャップは別の袋に入れ4階食堂北側に持っ てきてください。
 - ※ ソースのボトルなど、色付きのものやひどく汚れたものは燃 えないごみとして出してください。
- **ダンボール** … ひどく汚れたものや濡れたものは小さくして燃えるごみとして 出してください。ガムテープなどは、はがしてから出してくだ さい。
- 新聞紙・雑誌 … 油を吸わせたものは燃えるごみとして出してください。
 - ン … ビンの中身を残したままにしないでください。
 - … スプレー缶は入れないでください。

Ľ

缶

- 缶 … 穴を開けてガスを抜いてから出してください。
- **用 油 … 植物油のみ**を出してください。それ以外の油は、新聞紙などに 吸わせて燃えるごみとして出してください。油処理剤を使用し た油は燃えるごみとして出してください。

▲
 <u>4
 階食堂北側に持ってくるもの</u>

エコトレイ … フィルムをはがしてから、出してください。 割り箸 … 竹串は燃えるごみとして出してください。 ボトルキャップ … ペットボトルとは別にして、出してください。